

Libro digital Cambridge One

Para acceder a tu contenido digital en Cambridge One, pincha en su portada. Podrás identificar la plataforma donde está el contenido por el **título** de la caja informativa:



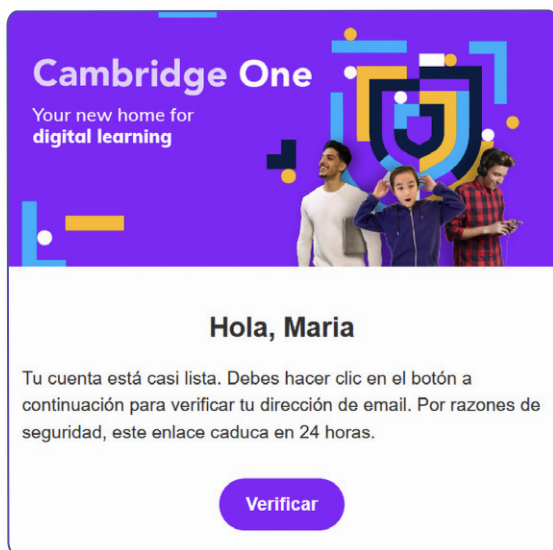
1. Registro

Si todavía no tienes cuenta en Cambridge One, pulsa en **REGISTRO**. Te llevará a una página nueva donde podrás iniciar el proceso de registro:

Tras introducir tu país y edad en la **primera pantalla**, en la **segunda** podrás registrarte con tu usuario de Facebook o Google, o bien introduciendo tus datos. Debes aceptar la política de privacidad.

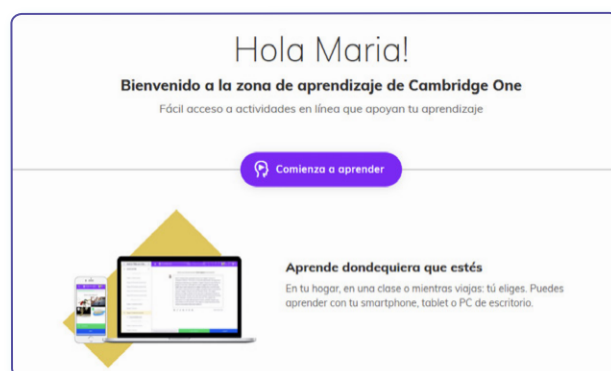
- Debes ser **mayor de 14 años** y tu correo debe permitir la recepción de correos externos.
- Si eres **menor de 14**, el sistema te pedirá que un adulto realice el registro.

i La contraseña debe tener **al menos 8 caracteres**, con **al menos 2 de las siguientes: una letra mayúscula, una minúscula, un número o un carácter especial.**



Tras rellenar el formulario, el sistema te enviará un correo de confirmación. Verifica tu cuenta pinchando en el botón **Verificar**.

Accederás directamente a Cambridge One. Pulsa en **Comienza a aprender** para completar el proceso de activación de código.



2. Código de activación

En Cambridge en Casa, al acceder a este libro por primera vez, el sistema te asignó un **código de activación**.



En Cambridge One, tras pulsar en **Comienza a aprender**, introdúcelo aquí:



Tras introducirlo, el código se activa.

3. Aprender por tu cuenta o en una clase

Cambridge One permite aprender:

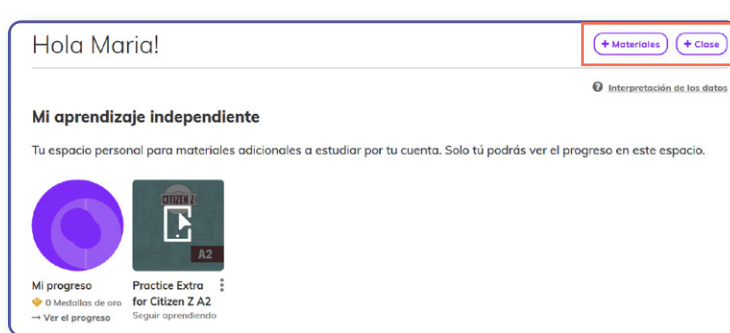
- de forma independiente
- dentro de una clase

Si tu profesor/a te ha dado un **código de clase**, selecciona **Estoy aprendiendo con otros en una clase**, y añade el código en la siguiente pantalla.

Si no tienes código de clase, selecciona **Estoy aprendiendo por mi cuenta**.



Una vez seleccionada la forma de aprendizaje, podrás ver el contenido que has activado.



Aunque selecciones aprender por tu cuenta al principio, siempre podrás unirte a una clase posteriormente. También podrás añadir nuevos contenidos.

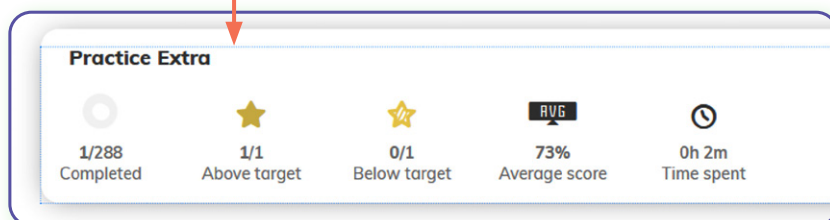
4. Tu contenido

En la pantalla principal de tus cursos tienes acceso a:



Aquí puedes ver un ejemplo de **Practice Extra**, con ejercicios, juegos y actividades adicionales para cada unidad del libro.

En **Mi progreso**, después de haber trabajado con **Practice Extra**, sabrás cómo has completado cada ejercicio.



5. Más información



- 1 **Primeros pasos:** [videotutorial](#) (inglés).
- 2 **Preguntas frecuentes:** sección de [Ayuda](#) (inglés y castellano).
- 3 **Otras consultas:** [formulario de contacto](#) (inglés y castellano).